

CUT THE LIGHT BLUE LINES





インターネットで一番買う物は何ですか。



- 1 洋服
- 2 書籍(しょせき)
- 3 オンラインで買い物しない
- 4 化粧品 (けしょうひん)
- 5 食べ物

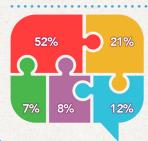
インターネットでいいことは何ですか。 ボーナス:インターネットとテレビとどちらが好きですか。

テレビ18%



- 1 無料情報
- 2 便利さ
- 3 コミュニケーションが簡単
- 4 動画 (ユーチューブ)
- 5 買い物

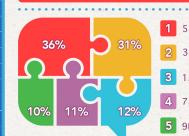
一番使う絵文字はどんな種類ですか。



- 2 絵文字を使わない
- 3 親指を立てる(いいね)
- 4 笑い
- 5 泣き顔

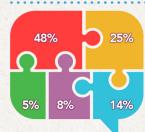
1日に何時間くらいインターネットに時間を費やしますか。 ボーナス:インターネットなしで48時間過ごせますか。

はい 61%



- 1 5、6時間
- 2 3、4時間
- 3 1、2時間
- 4 7、8時間
- 5 9時間以上

お気に入りのソーシャルメディアのウェブサイトは 何ですか。

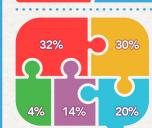


- 1 ユーチューブ
- 2 インスタグラム
- 3 ツイッター
- 4 ティックトック
- 5 ライン

インターネットでどんな情報を検索しますか。 ボーナス:スマホと一緒に寝ますか。

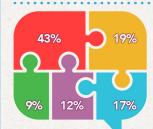
はい 76%

いいえ 34%



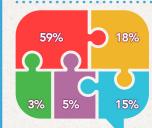
- 1 ニュース
- 2 買い物
- 3 天気
- 4 エンターテイメント
- 5 スポーツ

インターネットについて心配なことは何ですか。



- 1 個人情報の流出
- 2 嘘 (うそ) 、誤った情報
- 3 詐欺 (さぎ)
- 4 インターネット中毒
- 5 目に悪い

インスタグラムに写真をアップする前に何分ぐらい 編集に時間を費やしますか。



- 1 1分から5分程度
- 2 6分から10分程度
- 3 時間をかけない
- 4 10分から20分程度
- 5 20分以上







Information

The data for this survey comes from 220 Japanese university students with an average age of 20. 56% of the responders were female, 43% were male with 1% preferring not to say. The survey was conducted from August to January 2020/21.